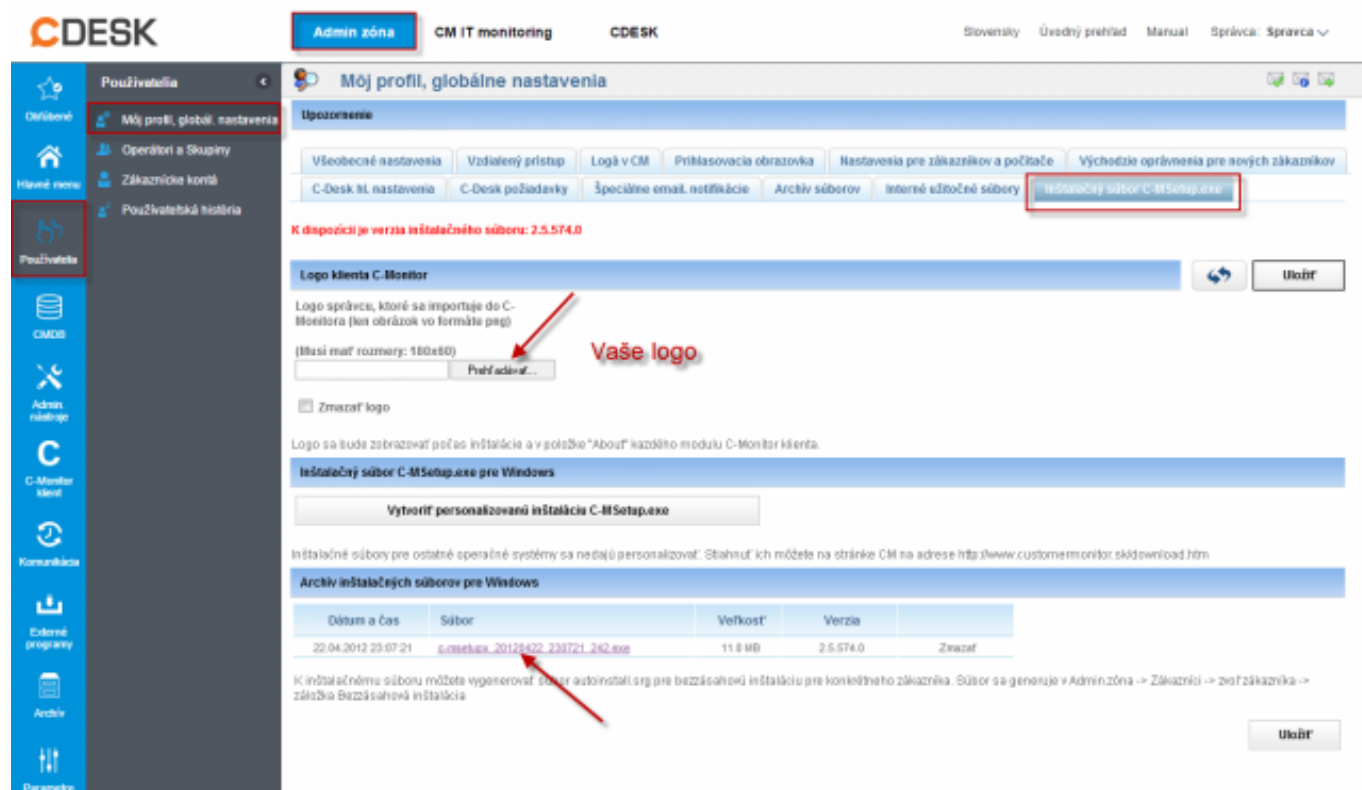
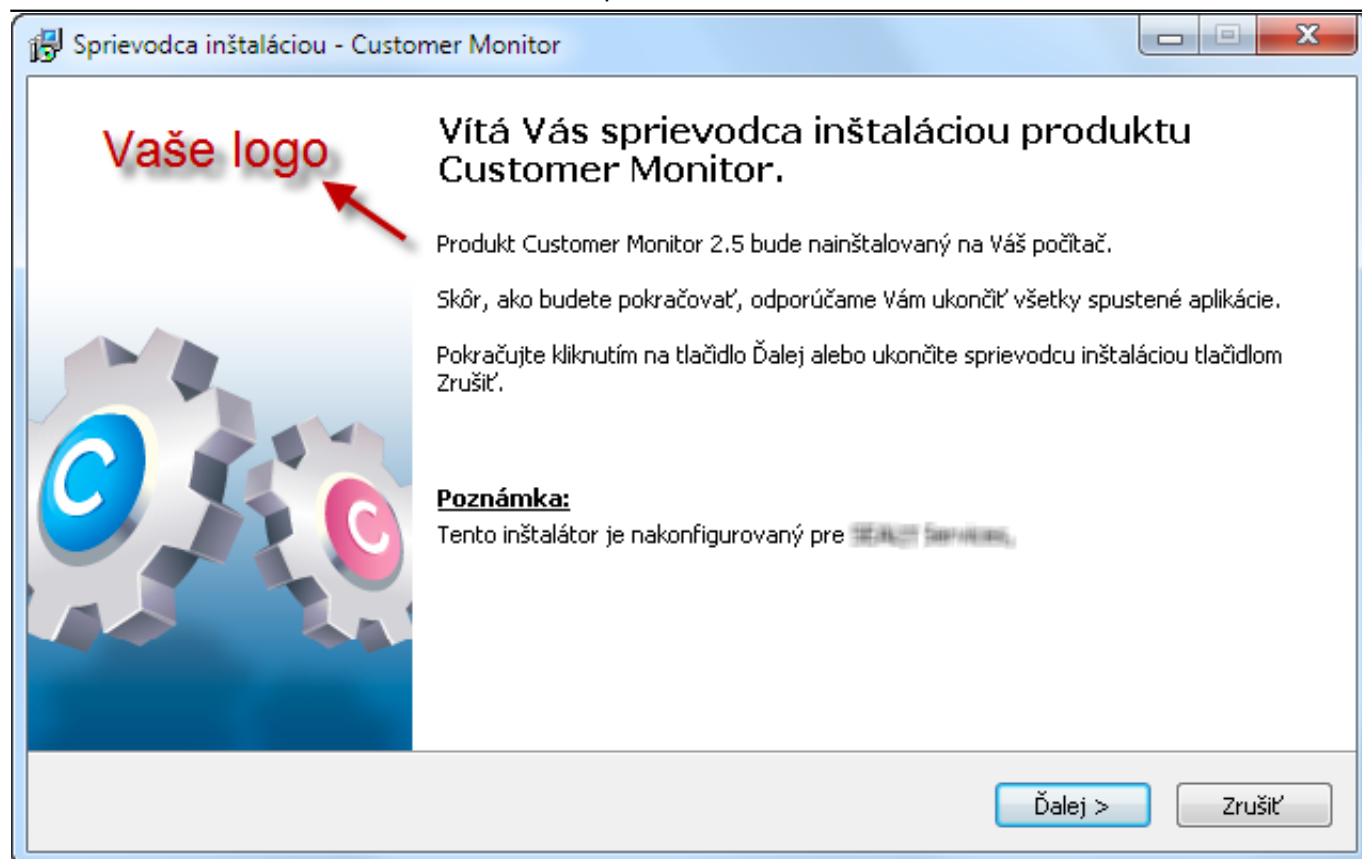


Užitočnou vychytávkou riešenia CUSTOMER MONITOR® je možnosť vytvoriť si inšalačný súbor C-Monitor klienta s vlastným logom a textom vašej spoločnosti. Následne vaše logo bude dostupné aj v časti "About". Zatiaľ je táto funkcionality dostupná pre Windows C-Monitor klienta.

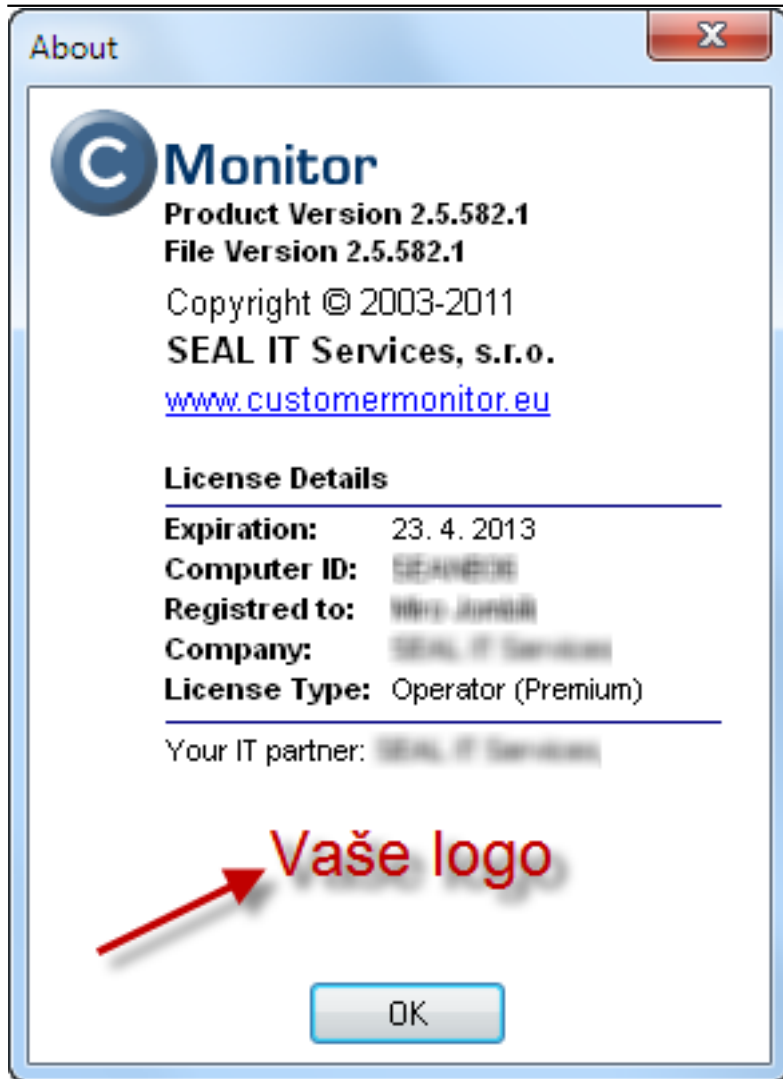
Inšalačný súbor sa v prípade prenájmu tvorí veľmi jednoducho. Pod prihláseným Správcom choďte do *Admin.zóna -> Môj profil, globálne nastavenia -> záložka Inšalačný súbor C-MSetup.exe*. Vložte .png logo v presnom rozmere 180x60 (logo nesmie mať iný rozmer) a stlačte tlačidlo "**Vytvoriť personalizovanú inšaláciu**". Za cca 15min sa vám do dialógu doručí hotový, bezpečnostne autorizovaný (podpísaný certifikátom) exe súbor. Po jeho stiahnutí môžete ihneď inšalovať C-Monitor klientov po počítačoch.



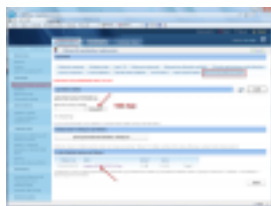
Obrázek: Dialóg pre vytvorenie inšalačného súboru s vaším logom a názvom vašej spoločnosti



Obrázek: Logo v personalizovanom inštalačnom súbore. Názov vašej firmy je na konci textu.



Date:
21.4.2012Obrázky:



[1]



[2]



[3]

Odkazy

- [1] https://customermonitor.cz/sites/default/files/Vytvorenie_personalizovanej_instalacky.png
- [2] https://customermonitor.cz/sites/default/files/Logo_v_instalacii_C-Monitor.png
- [3] <https://customermonitor.cz/sites/default/files/Instalacia-about.png>